

Dnr

Årsredovisning 2022

Beslutad av styrelsen 2023-03-17



Signering av
justerare på varje
sida

Comfact Signature Referensnummer: 1581407

Innehållsförteckning

1.0 FÖRVALTNINGSBERÄTTELSE	3
1.1 ORGANISATION	3
1.2 UPPDRAG	3
1.3 FINANSIERING.....	4
1.4 ÖVRIG FINANSIERING.....	4
1.5 ÖVERSIKT ÖVER VERKSAMHETENS UTVECKLING	4
1.6 HÄNDELSER AV VÄSENTLIG BETYDELSE	5
1.7 STYRNING OCH UPPFÖLJNING AV VERKSAMHETEN	5
1.8 UPPFÖLJNING AV VERKSAMHETEN	5
1.9 VÄSENTLIGA PERSONALFÖRHÅLLANDEN	6
2.0 INSATSER	7
2.1 SAMMANSTÄLLNING AV PÅGÅENDE OCH AVSLUTADE INSATSER UNDER ÅRET	7
2.2 INDIVIDINRIKTADE INSATSER	7
2.3 STRUKTURINRIKTADE INSATSER	9
2.4 UPPFÖLJNING OCH RESULTAT AV FÖRBUNDETS INSATSER.....	10
2.5 FÖRVÄNTAD UTVECKLING.....	11
3.0 EKONOMISK REDOGÖRELSE	12
3.1 RESULTATRÄKNING	12
3.2 BALANSRÄKNING.....	12
3.3 KASSAFLÖDESANALYS	13
3.5 NOTER.....	14
4.0 STYRELSENS UNDERSKRIFT.....	15
BILAGA 1, STATISTIK OCH BERÄKNINGAR	16
TABELL 1	16
TABELL 2	16
TABELL 3	17
TABELL 4	17
DIAGRAM 1, DELTAGARES ÅLDERSFÖRDELNING	18
DIAGRAM 2, DELTAGARES UTBILDNINGSBAKGRUND	18
DIAGRAM 3, DELTAGARES OFFENTLIGA FÖRSÖRJNING INNAN INSATS	18
DIAGRAM 4. TID I OFFENTLIG FÖRSÖRJNING	19
DIAGRAM 5. TID I INSATS.....	19
DIAGRAM 6 SYSSELSÄTTNING FÖRE OCH EFTER	20

1.0 Förvaltningsberättelse

Årsredovisningen innehåller en översiktlig redogörelse av resultat och verksamhetsutveckling samt en redovisning av det ekonomiska utfallet för år 2022.

1.1 Organisation

Samordningsförbundet är en fristående juridisk organisation med Arbetsförmedlingen, Försäkringskassan, Region Sörmland och samtliga kommuner i länet som medlemmar. Förbundets organisation består av en styrelse som utses av medlemmarna. Till sin hjälp har den ett kansli med 6 anställda.

Styrelseledamöter		
Medlem	Ordinarie	Ersättare
Region Sörmland	Jacob Sandgren (S) ordförande	Mikael Swedberg (M)
Gnesta	Ingrid Jerneborg Glimne (M) 1:a vice ordförande	Harke Steenbergen (S)
Katrineholm	Ulrica Truedsson (S) 2:a vice ordförande	Birgitta Carlheim Gyllensköld (M)
Försäkringskassan	Oleg Kosovic	Åsa Brodd
Arbetsförmedlingen	Sam Farsani	Nicklas Lantz
Eskilstuna	Marie Svensson (S)	Majo Brostedt (S)
Flen	Daniel Ljungkvist (S)	Hans Åfeldt(S)
Nyköping	Carina Wallin (S)	Marjo Gustafsson (S)
Oxelösund	Linus Fogel (S)	Patrik Renfors (V)
Strängnäs	Maj-Britt Magnusson (S)	Mikael Lagergren (M)
Trosa	Helena Koch (M)	Anders Lindblad (S)
Vingåker	Robert Skoglund (S)	Iréne Sandqvist (-)

1.2 Uppdrag

De verksamheter som förbundet finansierar kompletterar myndigheternas ordinarie verksamhet. Samordningsförbundens uppgift är i första hand att verka för att medborgare ska få stöd och rehabilitering till egen försörjning. På individnivå verkar samordningsförbundet genom att finansiera insatser som bedrivs av de samverkande parterna.

Samordningsförbundet stödjer också strukturella insatser för ökad samverkan mellan myndigheterna. Det kan till exempel handla om kompetensutveckling och kunskapsutbyte.

1.3 Finansiering

Samordningsförbunden finansieras via Försäkringskassan och Arbetsförmedlingen med hälften av medlen, regionen bidrar med en fjärdedel och kommunerna med resterande fjärdedel. Nedan redovisas fördelningen mellan kommunerna. Kommunernas andel baseras på antal invånare mellan 16–64 år.

Fördelning av medlemsinsatser per invånare 16–64 år (per 1 nov 2021 SCB).

Huvudman	Antal inv.	Andel av kommunmedel	Total andel	kr/år 2022
Vingåker	5 102	2,9%		117 694
Gnesta	6 453	3,7%		148 859
Nyköping	32 614	18,8%		752 346
Oxelösund	6 461	3,7%		149 044
Flen	8 941	5,2%		206 253
Katrineholm	19 999	11,5%		461 341
Eskilstuna	64 457	37,2%		1 486 906
Strängnäs	21 396	12,3%		493 567
Trosa	7 976	4,6%		183 992
Summering kommuner	173 399	100%	25%	4 000 000

Huvudman	Total andel	kr/år 2022
Kommuner	25%	4 000 000
Region Sörmland	25%	4 000 000
Staten	50%	8 000 000
Totalt	100%	16 000 000

1.4 Övrig finansiering

Förbundet har en betydande ESF-verksamhet. Under året var förbundet ägare till tre ESF-finansierade projekt samt medverkade i ytterligare ett ESF-projekt och tillsammans genererade ESF-projekten cirka 2,8 miljoner kronor till förbundets verksamhet. Medlen finansierar bemanning på förbundet, drift av projekten och föreläsningssarvoden.

1.5 Översikt över verksamhetens utveckling

	2022	2021	2020	2019	2018
Verksamhetens intäkter	19 036	19 230	19 245	16 253	16 599
Verksamhetens kostnader	-20 829	-21 904	-16 674	-15 864	-16 362
Årets resultat	-1 973	-2 674	2 571	389	237
Soliditet	14%	28%	42%	35%	26%
Antal anställda	6	7	6	9	7

1.6 Händelser av väsentlig betydelse

Under året har förbundet gått från att finansiera flera kortare insatser till att planera för en längre, länsövergripande insats. Inga nya insatser har därför startats. Däremot har fyra insatser förlängts.

Ett nätverk för arbetsmarknadschefer har etablerats, som förbundet håller i, enligt önskemål från kommunerna.

Två större, länsövergripande ESF-projekt avslutades med spridningskonferens i juni.

En samverkan med Myndigheten för Ungdoms- och Civilsamhällsfrågor (MUCF) inleddes med syftet att uppmana kommunerna till samverkan kring arbetet med unga som varken arbetar eller studerar (UVAS).

Vid arbetet med ESF-ansökningar har förändringsteorin lämnats. I stället används The Logical Framework Approach (LFA-metoden). Kansliet har utbildats i metoden.

Förbundet har etablerat ett samarbete med Samverkansprojekt för Unga vuxna, 18-25 år vars mål är att ta fram en samverkansmodell för unga vuxna med psykosocial problematik som är i behov av insatser från flera huvudmän.

En genomlysning av förbundet gjordes under våren, på uppdrag av regiondirektören. Genomlysningen var en uppföljning av den rapport som genomfördes inför regionbildningen och syftade till att ge de förtroendevalda i Region Sörmland ett underlag inför ställningstagande till regionens fortsatta deltagande i Samordningsförbundet RAR i Sörmland.

1.7 Styrning och uppföljning av verksamheten

I enlighet med mål- och inriktningsplanen för år 2022–2026 har förberedelser inför den längre, länsövergripande insatsen påbörjats.

Övervägande delen av förbundets budget har varit låsta i insatser, varav flera avslutades under året.

Förbundet gör löpande uppföljning av insatsernas budget och förbrukning av medel. Prognoser av det egna kapitalet genomförs regelbundet för att säkerställa om medel för nya insatser finns och om förbundet håller sig till Nationella rådets rekommendationer.

Förbundet hade vid bokslutet ca 5,6 miljoner kronor i beslutade medel till insatser för perioden 2023–2024.

En budget för år 2023 och en treårsbudget för år 2023–2025 redovisades och godkändes på höstens medlemsmöte. Budgeten för 2023 godkändes på efterföljande styrelsemöte.

Styrelsen har sammanträtt fem gånger under året och arbetsutskottet sju gånger.

Förbundsordningen har reviderats i enlighet med Nationella rådets rekommendationer.

1.8 Uppföljning av verksamheten

Förbundet beviljades ESF-medel för ett länsövergripande projekt med UVAS (Unga som Varken Arbetar eller Studerar) som målgrupp där samtliga kommuner deltar. Eftersom projektet till hundra procent är finansierat med ESF-medel krävdes ingen medfinansiering från kommunerna.

Planeringen med att skapa en gemensam satsning för att sänka länets höga sjuktal fortsatte. I arbetet har Försäkringskassan, Arbetsförmedlingen och regionen varit engagerade. En ESF-ansökan har påbörjats riktad till personer med minst två sjukskrivningsperioder under de senaste 6 månaderna.

Under hösten anordnade förbundet insatsdagar. Samtliga insatser fick presentera sin verksamhet och resultat.

Samarbetet med Forskning och utveckling i Sörmland (FoUiS) har avslutats under året men FoUiS kommer att slutföra utvärderingen av samtliga pågående insatser. Förbundet har inlett ett arbete med att hitta annan utvärderare.

Kanslipersonal har deltagit som adjungerande i samtliga insatsers styrgrupper, i rollen som finansiär.

Var sjätte månad lämnar insatserna en lägesrapport där utvecklingen i insatsen beskrivs, om de följer planen eller om det finns avvikelser.

Vid beviljande av medel skrivs ett avtal mellan förbundet och projektägaren. Vid individinsatser rapporteras samtliga deltagare i SUS.

1.9 Väsentliga personalförhållanden

Förbundet hade under 2022 sju anställda. Av dessa finansierades 2,5 tjänster med förbundsmedel och 4,5 med ESF-medel. En person har gått i pension under året och en person har slutat. En person har anställts. Förbundet hade totalt 42 sjukdagar 2022.

2.0 Insatser

2.1 Sammanställning av pågående och avslutade insatser under året

Pågående insatser	*	Samverkanspartner	Insatsperiod
SIKTA	I	Region Sörmland, Försäkringskassan, Vingåker, Flen och Katrineholms kommun	2020-01-01—2023-05-31
NUVAS	I	Nyköpings kommun, Arbetsförmedlingen	2021-01-01—2023-05-31
Till anställning i byggbranschen	I	Nyköpings kommun, Arbetsförmedlingen	2021-06-01—2023-06-30
Steg för steg mot arbete	I	Gnesta kommun, Arbetsförmedlingen	2021-05-01—2023-04-30
Steget före	I	Region Sörmland, Försäkringskassan	2020-10-01—2023-05-31
Trappan mot arbete	I	Trosa kommun, Arbetsförmedlingen	2021-05-01—2023-04-30
Unga på väg	I	Eskilstuna kommun, Arbetsförmedlingen	2021-06-01—2024-05-31
React-EU Ung comeback	I	Samtliga kommuner i länet	2022-01-01 – 2023-04-30

Avslutade insatser	*	Samverkanspartner	Insatsperiod
Långa sjukfall	S	Försäkringskassan, Region Sörmland	2020-05-01—2022-04-30
Nyttiga affärer 2.0	I	Region Sörmland, Arbetsförmedling	2020-12-01—2022-11-30
Slussen	I	Nyköpings kommun, Arbetsförmedling	2021-01-01—2022-11-30
KLARA	I	Arbetsförmedlingen, Flen, Eskilstuna, Oxelösund, Katrineholm och Vingåker	2019-09-01—2022-06-30
LIKES	I	Nyköping, Strängnäs, Katrineholm, Vingåker, Eskilstuna	2019-09-01—2022-10-31

* I = individinriktad insats, S = strukturinriktad insats

2.2 Individinriktade insatser

SIKTA (Samordnad Insats Koordinering Träning Arbete)

Insatsen SIKTA delas in i SIKTA-arbetsmarknad och SIKTA-unga. Verksamheten bedriver en arbetsförberedande rehabilitering för gruppen 18 - 65 som idag uppbär försörjningsstöd/sjukpenning/aktivitetsersättning och som bedöms vara i behov av och redo för aktuell insats. Inom ramen för SIKTA-unga ges målgruppen ett samordnat stöd.

NUVAS (Nyköpings Unga Vill Arbeta och Studera)

Insatsens målgrupp är unga vuxna, 19–24 år, som inte har en gymnasieexamen och saknar daglig aktivitet, sysselsättning och i förkommande fall kontakt med samhället överhuvudtaget. Genom uppsökande verksamhet identifieras deltagare som får stöd och coachning att närma sig en meningsfull aktivitet, studier eller arbete.

Steget före

Insatsen vill hitta ett sätt att möta unga vuxna med en högfungerande autism som står långt ifrån arbetsmarknaden. Deltagarna väljs ut av Försäkringskassan. Insatsen kom till utifrån ett behov som uppmärksammades i en kartläggning från 2019 "Aktivitetsersättning hos unga med funktionsnedsättning". Kartläggningen visade att gruppen unga med högfungerande autism hade svårigheter med att tillgodogöra sig de verksamheter som finns för dem. De behövde ett "steg före" En KBT-grupp baserad kurs ALMA (The Autism Quality of Life CBT

Method for Adult) erbjuds deltagarna. Kursen och behandlingen ger dem bättre kunskap om sin diagnos, social färdighetsträning och ökad psykisk hälsa.

Trappan mot arbete

Målet med insatsen är att via metoden Supported Employment ge individer verktyg och stöttning, motivering och vägledning så att individen utifrån sina egna förutsättningar får en ökad tilltro till egen förmåga att nå egen försörjning. Insatsen ska få flera individer med försörjningsstöd att bli självförsörjande och samtidigt ska fler lokala arbetsgivare med behov av arbetskraft tillgodosett genom samverkan.

Till anställning i byggbranschen

Syftet med insatsen är att hitta och yrkesutbilda individer som står långt från arbetsmarknaden och som traditionellt är underrepresenterade, så som utlandsfödda, nyanlända och kvinnor, för en anställning inom byggbranschen. Inom ramen för insatsen genomförs en introduktionsutbildning för arbete i byggbranschen. Målet är en anställning som lärling antingen i ett socialt byggföretag eller direkt i ett byggföretag.

Unga på väg

Insatsens målgrupp är unga vuxna, 19–29 år, som varken arbetar eller studerar (UVAS) och som kanske helt saknar kontakter med samhället. Genom förebyggande och uppsökande verksamhet identifierar insatsen målgruppen och ger dem stöd, hjälp och coaching vidare till andra aktörer, med målet arbete eller studier. Insatsen hjälper unga vuxna att skapa en hållbar framtid och att de själva ska känna att de äger sin process.

Steg för steg mot arbete

Målet med insatsen är att bryta utanförskap med hjälp av arbete, handledning och studier och därmed öka individens möjlighet att bli självförsörjande. I insatsen ska man skapa en metod för kommunen att jobba kontinuerligt och strukturerat med anställningar i form av anställningsstöd.

Nyttiga affärer 2.0

Insatsens ena syfte var att få personer som var långt från arbetsmarknaden att komma ut i sysselsättning. Det andra syftet var att stötta framväxten av fler livskraftiga sociala företag i Sörmland. Deltagare i projektet ingick i så kallade Framtidsverkstäder där gruppaktiviteter varvades med individuell coaching. En matchning skedde sedan mot något av de företag som var i Nyttiga affärers nätverk för sociala entreprenörer. Insatsen avslutades 30 november 2022.

Slussen

Målgruppen var främst individer som studerat på SFI under flera år utan progression. Det övergripande målet var att genom riktade stödinsatser ge deltagare bättre möjligheter att närma sig arbetsmarknaden och egenförsörjning. Syftet var att utveckla deltagarnas språk och öka deras motivation till ett självförsörjande liv. Insatsen avslutades 30 november 2022.

REACT-EU Ung comeback

Projektet finansieras helt av ESF och pågår mellan 22-01-01 och 23-04-30. Länets samtliga kommuner är delaktiga i åtta delprojekt. Målgrupp är unga som varken arbetar eller studerar, UVAS, mellan 16 och 24 år. Syftet är att de unga ska påbörja, slutföra studier på gymnasienivå, gå ut i arbete eller erbjudas stöttning och guidning.

KLARA

Projektet riktade sig till långtidsarbetslösa utrikesfödda kvinnor med målet att utveckla och implementera en väl fungerande modell för integration. I arbetet med att ta fram modellen användes hälsoskola, suggestopedisk språkträning, samhällsorientering, föräldrastöd, jobbskuggning, språkvän och föreningsmatchning. Följeforskning bedrevs genom forskningscirkel.

LIKES

Projektet bemötte två centrala samhällsutmaningar - arbetslöshet och personalbrist inom barn och äldreomsorg, genom utbildningar i assisterande servicejobb inom välfärdssektorn. LIKES bedrevs i samverkan med arbetsgivare med behov av kompetent servicepersonal och kommuners vuxenutbildningsarrangörer.

#KlarFramtid

Förbundet var inte projektägare, endast delfinansiär. Målgruppen för projektet var ungdomar som varken arbetar eller studerar och ungdomar som riskerar att hoppa av gymnasiet.

2.3 Strukturinriktade insatser

I våra föreläsningar och utbildningsinsatser har cirka 350 personer registrerat sig som deltagare men sen tillkommer ett antal till då flera delat länk eller suttit tillsammans.

På TRIS-dagarna deltog ca 150 personer.

Långa Sjukfall

Insatsens målgrupp var individer som varit sjukskrivna i minst ett år. Insatsen innebar fördjupad samverkan kring målgruppen, främst mellan rehabkoordinatorer och försäkringsutredare på Försäkringskassan men även med arbetsgivare och Arbetsförmedlingen. Det möjliggjorde att individen kunde få adekvat stöd genom rätt insats och ersättning från rätt instans.

Integrationsdagen med Bi Puranen och Karin Sheikhi

Dagen handlade om att förstå och arbeta med två stora integrationsutmaningar. Språkinläring som en förutsättning för social integration och självförsörjande liv samt möten mellan människor med skilda värderingar. Medverkande var Karin Sheikhi, lektor i svenska som andraspråk och ämnesföreträdare vid Mälardalens Universitet och Bi Puranen, docent i ekonomisk historia vid Institutet för framtidsstudier och generalsekreterare vid World Values Survey.

Informationsdagen

“Samverkan i Sörmland - Hur fungerar det?” Syftet med dagen var att alla myndigheter skulle få kännedom om varandras uppdrag och arbetssätt kring personer som står utanför arbetsmarknaden. Dagen avslutades med en paneldebatt om vilka förväntningar vi har på varandra och hur vi bäst samverkar i frågor som rör målgruppen.

BIP

Personal på samordningsförbundet har erhållit kompetens för att kunna genomföra utbildningar i BIP-studiens resultat och praktiska verktyg. BIP, Beskeftigelses indikator projekt, är en dansk studie som genomförts på forskningsinstitutet Växthuset. Studien visar vad som bidrar till att personer med komplex problematik kommer ut i arbete eller studier. Utbildningar har getts i Samordningsförbundets insatser och projekt samt i Flens kommun.

Förbundschef och personal genomförde studiebesök på Växthuset i månadsskiftet oktober, november. Besöket gav inblick i hur BIP används i Danmark, hur det vidareutvecklas. Dessutom bidrog besöket till utökade kontakter med andra förbund som genomför BIP-utbildningar.

Bryssel

Under hösten gjordes en resa till Bryssel tillsammans med Region Sörmland. Flera studiebesök gjordes, bland annat på EU-kommissionen. Resan syftade till ökat samarbete med regionen i ESF-arbetet och ökad kunskap om EU.

Horisontella principer

Samordningsförbundet har anordnat fyra utbildningar i horisontella principer till såväl projekt som ägs av förbundet och projekt som ägs av någon av våra medlemmar. En handbok om hur man hanterar principerna i praktiken har utarbetats inom ramen för projektet React-EU Ung comeback.

TRIS-dagarna

Förbundet finansierade TRIS-dagarna, som var tre till antalet, en i varje länsdel. TRIS (Tidig rehabilitering i samverkan) är en överenskommelse mellan Arbetsförmedlingen, regionen och kommunerna. Överenskommelsen handlar om hur parterna ska samverka i rehabiliterings- och sjukskrivningsfrågor

2.4 Uppföljning och resultat av förbundets insatser

Under året har 577 deltagare varit registrerade i individinriktade finansierade insatser, varav 355 skrivits in som nya deltagare. Av de 577 deltagarna har 362 registrerats som avslutade under året, varav 196 deltagare gått vidare till arbete, studier eller aktivt arbetsökande och därmed blivit självförsörjande (se bilaga 1, tabell 1 och 2).

- 51 % är kvinnor och 49 % är män
- 73 % är yngre än 30 år
- 31 % har haft offentlig försörjning i 3 år eller mer
- 58 % har högst grundskoleexamen som avslutad utbildning
- 3 % har någon form av eftergymnasial utbildning

Medlemmarna sökte och beviljades under året 17,8 miljoner kronor till olika insatser, varav 13,6 miljoner kronor utbetalades under 2022.

Utöver förbundsmedel utbetalades ESF-medel på 18 miljoner kronor. Utbetalade medel blev sammanlagt under året 31,7 miljoner kronor, att jämföra med medlemsavgiften på sammanlagt 16 miljoner kronor.

Det personliga värdet av att bryta ett utanförskap och delta i en riktad insats under några månader är svårt att kvantifiera i mätbara tal men det är däremot möjligt att räkna fram ett samhällsekonomiskt resultat.

Bland deltagarna i de individinriktade insatserna har 242 personer gått vidare till arbete, studier eller arbetsökande. Av dessa har 101 deltagare gått till arbete, varav 65% fick en heltidstjänst. Om heltidstjänster och deltidstjänster slås ihop motsvarar det 84 heltidstjänster.

Med uteblivet försörjningsstöd (enligt schablonbelopp 142 000 kronor per individ och år¹) samt skatteintäkter på 30 % (räknat på en månadslön om 20 000 kronor) är den samhällsekonomiska besparingen närmare 18 miljoner kronor (se bilaga 1, tabell 3 och 4).

¹ Företaget Statisticon har tagit fram ett schablonbelopp för Sörmland, vilket ligger på 142 000 kr per individ. Schablonbeloppet är uträknat på statistik hämtad från SCB. Statistiken bygger kostnaden för offentlig försörjning inom länets kommuner. Varje ersättningsssystem mäts i helårspersoner, så kallade helårsekvivalenter. Med helårsekvivalenter avses det antal individer som försörjs under ett helt år med full ersättning. Om exempelvis två personer, som varit heltidsarbetslösa ett halvår var, slås dessa samman till en helårsekvivalent. Deltidsdagar är omräknade till hela dagar. Dagar med partiell ersättning är omräknade till hela dagar. För att erhålla antalet helårsekvivalenter divideras antal ersättningsdagar med 365.

2.5 Förväntad utveckling

Arbetsförmedlingen och samtliga kommuner i länet har tagit fram lokala överenskommelser. Överenskommelserna fastställer vilka målgrupper som Arbetsförmedlingen och varje enskild kommun ska samverka kring. Överenskommelserna kan påverka förbundets verksamhet.

Sista utvärderingen från Inspektionen från socialförsäkringen publiceras under 2023, en effektutvärdering av samordningsförbundens individuella insatser. Det är möjligt att resultaten kan leda till någon förändring eller utveckling av förbundsverksamheten.

En ny styrelse tillträder den 1 april 2023 med en ny ordförande.

Samordningsförbundet fortsätter arbetet med en ESF-ansökan "Bryt mönstret", riktad till sjukskrivna, som är en gemensam satsning i länet. Förhoppningsvis kan det bidra till att bryta sjuktalen något. Likaså fortsätter förbundet arbetet med en ny ESF-ansökan riktad till målgruppen UVAS. Vi vet att satsningar riktade till den målgruppen gör skillnad från erfarenheterna från ESF-projektet React-EU Ung Comeback. Sju av länets kommuner är delaktiga i ansökan. Diskussioner om deltagande pågår i de två övriga kommunerna.

Omställningen till en längre, länsgemensam insats innebär att fördelningen av verksamhet finansierad av förbundet blir synliggjord i hela länet och kanske därmed lättare att överblicka.

3.0 Ekonomisk redogörelse

3.1 Resultaträkning

Belopp i tkr.	Not	2022-01-01 2022-12-31	2021-01-01 2021-12-31
Verksamhetens intäkter	2	19 036	19 230
Verksamhetens kostnader	3	-20 814	-21 904
Avskrivningar		0	0
Verksamhetens resultat		-1 778	-2 674
Finansiella intäkter		0,2	0
Finansiella kostnader		-15	0
Resultat efter finansiella poster		-1 793	-2 674
Extraordinära poster		0	0
Årets resultat		-1 793	-2 674

3.2 Balansräkning

Belopp i tkr.	Not	2022-12-31	2021-12-31
Tillgångar			
Anläggningstillgångar			
Maskiner och inventarier			
Summa anläggningkostnader			
Omsättningstillgångar			
Korta fordringar	4	2 316	506
Kortfristiga placeringar		0	0
Kassa och bank		12 144	11 853
Summa omsättningstillgångar		14 460	12 359
Summa tillgångar		14 460	12 359
Eget kapital, avsättningar och skulder			
Ing. eget kapital		2 971	5 645
Årets resultat		-1 793	-2 674
Utg. eget kapital		1 178	2 971
Skulder			
Kortfristiga skulder	5,6	11 652	9 388
Summa eget kapital, avsättningar och skulder		14 460	12 359
Ansvarförbindelser (Medel beslutade insatser)		5 565	16 942

3.3 Kassaflödesanalys

Belopp i tkr	2022-12-31	2021-12-31
Årets resultat	-1 793	-2 674
Justering för ej likviditetspåverkande poster	0	0
Medel från verksamheten före förändring av rörelsekapital	-1 793	-2 674
Ökning/minskning kortfristiga fordringar	1 810	631
Ökning/minskning kortfristiga skulder	3 202	5 146
Kassaflöde för den löpande verksamheten	3 039	3 103
Årets kassaflöde	3 039	3 103
Likvida medel vid årets början	11 853	8 750
Likvida medel vid årets slut	12 144	11 853

Kommentar väsentliga avvikelser.

Under 2022 gjorde förbundet ett resultat på -1,8 miljoner kr. Minusresultatet är i enlighet med budget då förbundet hade ett ingående eget kapital på 2,9 miljoner kr och hade därmed möjlighet att budgetera över tilldelningen från medlemmarna på 16 miljoner kr. Tillsammans med medel från ESF hade förbundet ca 31,7 miljoner kr i medel för 2022.

Det utgående egna kapitalet för 2022 var på ca 1,2 miljoner kr.

Inför 2022 hade förbundet beviljat medel för totalt 16,9 mkr för perioden 2021–2023.

Utgående beviljade medel för 2022 var 5,6 miljoner kr.

Inga väsentliga förändringar har skett på intäktssidan jämfört med budget. För kansliet har personalkostnaderna hållit sig inom budget.

3.5 Noter

Not 1. Redovisningsprinciper

Årsredovisningen är i tillämpliga delar upprättad i enlighet med Lag (2018:597) om kommunal bokföring och redovisning samt rekommendationer från Rådet för kommunal redovisning. Vissa anpassningar har gjorts till Finsam:s verksamhet.

Not 2. Verksamhetens intäkter

	2022	2021
Driftbidrag från staten	8 000	8 000
Driftbidrag från landsting/region	4 000	4 000
Driftbidrag från länets Kommuner	4 000	4 000
EU-medel och andra bidrag	2 769	3 213
Övriga intäkter	90	16
Summa	18 859	19 230

Not 3. Verksamhetens kostnader

	2022	2021
Styrelse	374	367
Kansli	3 125	3 230
Samverkansinsatser	0	4
Utvärdering	271	590
ESF-stöd	3 279	3 983
RAR-insatser	14 030	13 731
Årets kostnader	20 814	21 905

Not 4. Fordringar

	2022-12-31	2021-12-31
Kundfordringar	2 147	66
Skattefordringar	169	433
Förutb. Försäkringspremier	0	2
Interimsfordringar	0	5
Summa fordringar	2 316	506

Not 5. Kortfristiga skulder

	2022-12-31	2021-12-31
Leverantörsskulder	9 095	4 123
Personalens skatter och avgifter	-781	-989
Summa kortfristiga skulder	8 314	5 112

Not 6. Upplupna kostnader och förutbetalda intäkter

	2022-12-31	2021-12-31
Övriga upplupna kostnader och förutbetalda intäkter	1 568	1 640
ESF projekt	1 770	2 636
Summa upplupna kostnader och förutbetalda intäkter	3 338	4 276

4.0 Styrelsens underskrift

Vi intygar att årsredovisningen ger en rättvisande bild av verksamhetens resultat samt kostnader, intäkter och förbundets ekonomiska ställning.

(Då varje ledamot sitter på personligt mandat ska de inte skriva under i egenskap av representant för en myndighet, utan från sin roll i Samordningsförbundets styrelse.)

Datum: 2023-03-17

Jacob Sandgren
Ordförande

Inger Jerneborg Glimne
1:a Vice ordförande

Ulrika Truedsson
2:a Vice ordförande

Sam Farsani
Ledamot

Oleg Kosovic
Ledamot

Helena Koch
Ledamot

Daniel Ljungkvist
Ledamot

Marie Svensson
Ledamot

Robert Skoglund
Ledamot

Linus Fogel
Ledamot

Maj-Britt Magnusson
Ledamot

Carina Wallin
Ledamot

Bilaga 1, statistik och beräkningar

Tabell 1

Individeriktade insatser				
Insats	Totalt	Nya	Avslutade	Pågående
NUVAS	25	15	18	7
Nyttiga affärer 2.0	6	0	6	0
React-EU Ung comeback	136	136	32	102
SIKTA	129	63	73	55
Slussen	15	9	15	0
Steg för steg	16	10	5	11
Steget före	21	15	7	14
Till anställning i byggbranschen	20	20	20	0
Trappan mot arbete	29	17	22	7
Unga på väg	73	55	57	16
Likes	36	2	36	0
Klara	71	13	71	0
Summa	577	355	362	212

Tabell 2

Resultat			
Efter avslut	Kvinnor	Män	Totalt
1. Arbete	55	47	102
2. Studier	36	33	69
3. Arbetsökande	39	33	72
Delsumma*	130	112	242
4. Vidare rehabilitering	33	45	78
5. Sjukdom	17	24	41
6. Övrigt / Avbrott	31	14	45
Summa	211	195	406

*Deltagare kan förekomma i flera grupper samtidigt, därav blir summeringen högre än faktiska antalet individer, 362, från Tabell 1 ovan.

1. Deltagaren arbetar med/utan subvention eller i eget företag.
2. Deltagaren studerar i reguljära eller arbetsmarknadsutbildningar.
3. Deltagaren är aktivt arbetsökande och redo att arbeta.
4. Deltagaren går vidare till annan rehabiliteringsinsats efter avslutad insats, till exempel fortsatt arbetslivsriktad rehabilitering i den ordinarie myndighetsverksamheten eller i fortsatt samverkan.
5. Deltagaren avslutar insatsen på grund av försämrat hälsotillstånd eller att hälsotillståndet inte medger fortsatt deltagande i insatsen. Rehabilitering mot arbete är inte aktuellt i dagsläget för deltagaren.
6. Deltagaren avbryter eller avslutas pga. flytt, föräldradighet/graviditet, bristande närvaro, omhändertagande m.m.

Tabell 3

Deltagare som arbetar efter insats					
Tjänstegrad	Antal	Uteblivet försörjningsstöd	Skatteintäkter	Samhällsekonomisk besparing	Medlemsinsatser
100%	66	9 372 000	4 752 000	14 124 000	Kommuner 4 000 000
80%	2	227 200	115 200	342 400	Regionen 4 000 000
75%	4	426 000	216 000	642 000	Staten 8 000 000
60%	1	85 200	43 200	128 400	
50%	24	1 704 000	864 000	2 568 000	
25%	2	71 000	36 000	107 000	
20%	2	56 800	28 800	85 600	
Summering	101	11 942 200	6 055 200	17 997 400	16 000 000
Medeltal 100%	84,1	11 942 200	6 055 200	17 997 400	16 000 000

Tabell 4

Samhällsekonomisk beräkning*							
	Totalt antal deltagare	Heltider arbete	Uteblivet försörjningsstöd	Skatteintäkter **	Samhälls-ekonomisk besparing	Medlemsinsats per år	Vinst/ Förlust
Eskilstuna	92	23,25	3 301 500	1 674 000	4 975 500	1 486 906	3 488 594
Flen	46	0	0	0	0	206 253	-206 253
Gnesta	38	1	142 000	72 000	214 000	148 859	65 141
Nyköping	105	15,35	2 179 700	1 105 200	3 284 900	752 346	2 532 554
Oxelösund	15	0	0	0	0	149 044	-149 044
Strängnäs	18	5	710 000	360 000	1 070 000	493 567	576 433
Trosa	44	8,8	1 249 600	633 600	1 883 200	183 992	1 699 208
Katrineholm	88	6,25	887 500	450 000	1 337 500	461 341	876 159
Vingåker	23	1	142 000	72 000	214 000	117 694	96 306
Summering	469	60,65	8 612 300	4 366 800	12 979 100	4 000 000	8 979 098

* Inkluderar ej ESF-projekten Likes och Klara.

** Skatteintäkter räknat på en sammanslagen region-och kommunalskatt, lågt räknat på 30%

Tabellen representerar en beräkning av den samhällsekonomiska förtjänsten av personer med arbete efter deltagande i en insats om de fortsätter arbeta ett år framåt. Heltider arbete är en sammanslagning av alla heltider och deltider där 1 heltid kan representera en person i 100% arbete, eller två personer i 50% arbete.

Diagram 1, Deltagares åldersfördelning

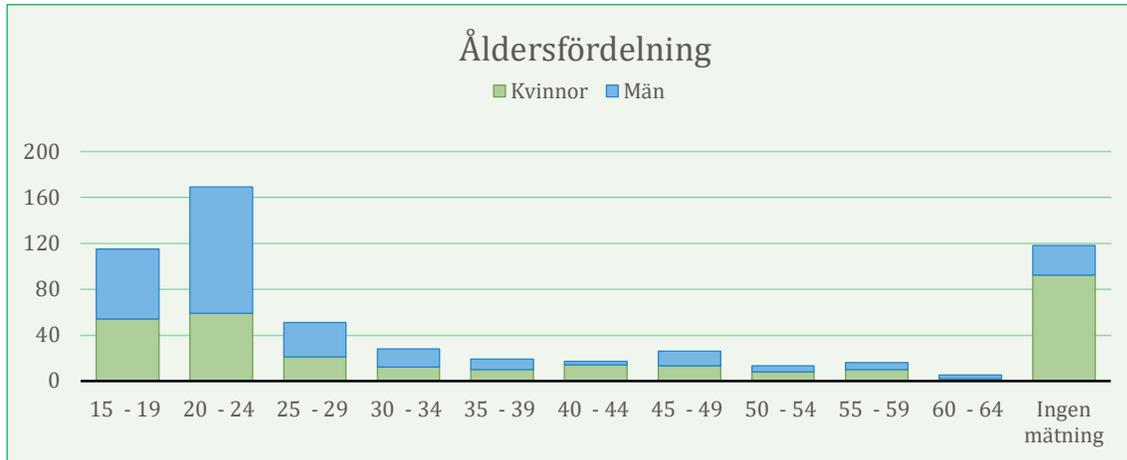


Diagram 2, Deltagares utbildningsbakgrund

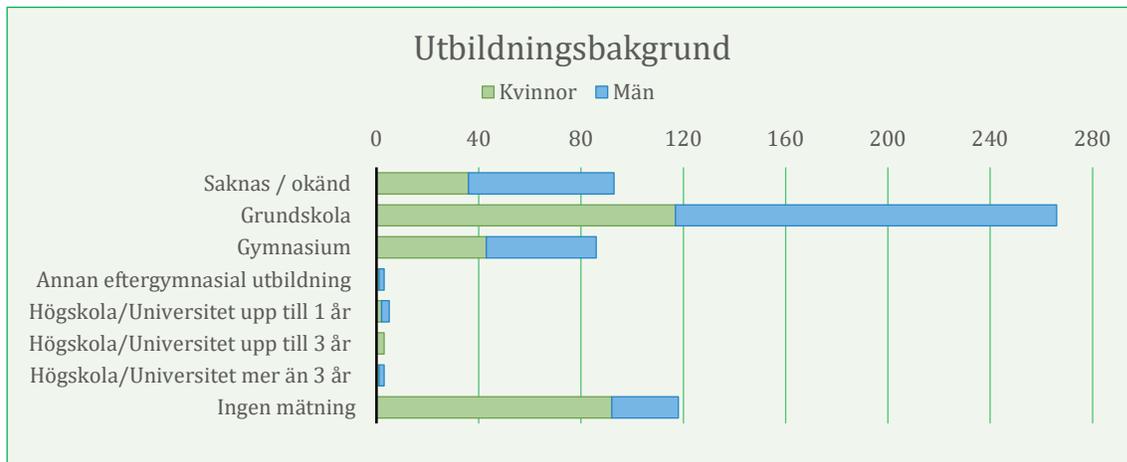


Diagram 3, Deltagares offentliga försörjning innan insats

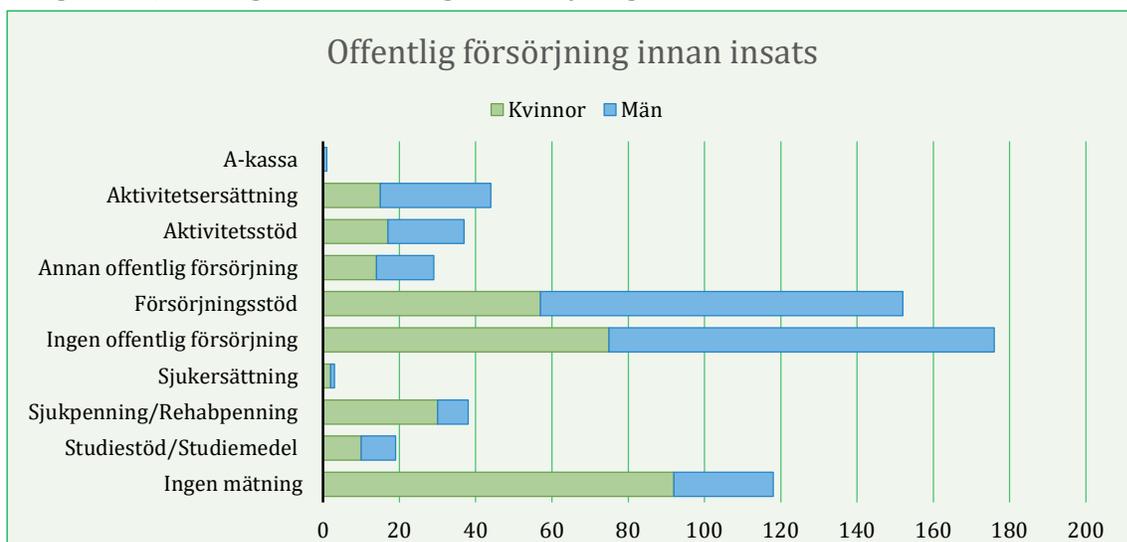


Diagram 4. Tid i offentlig försörjning

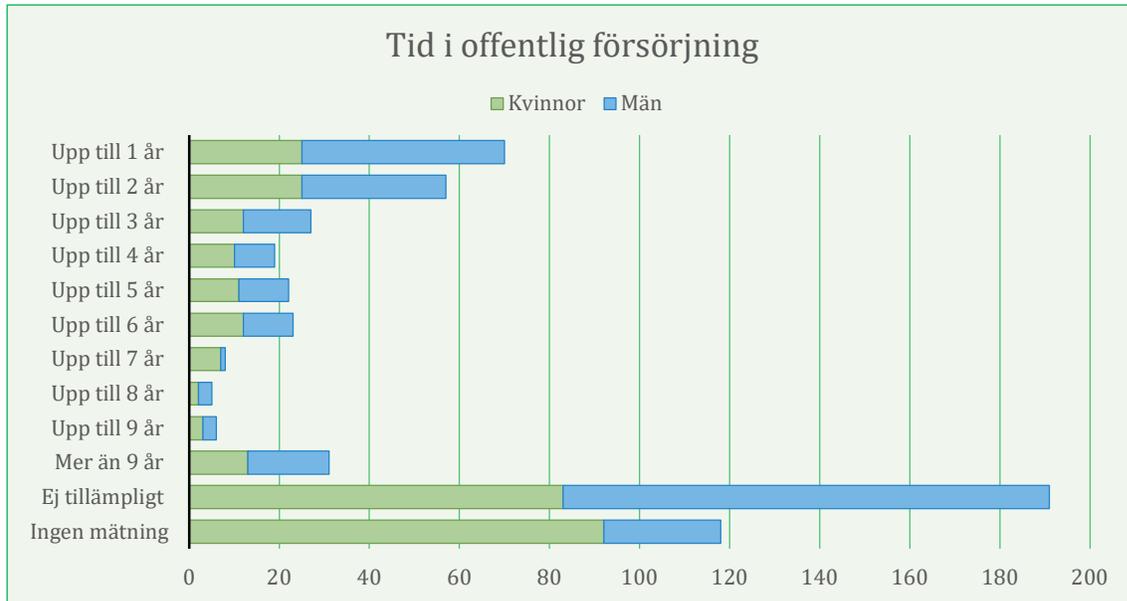


Diagram 5. Tid i insats

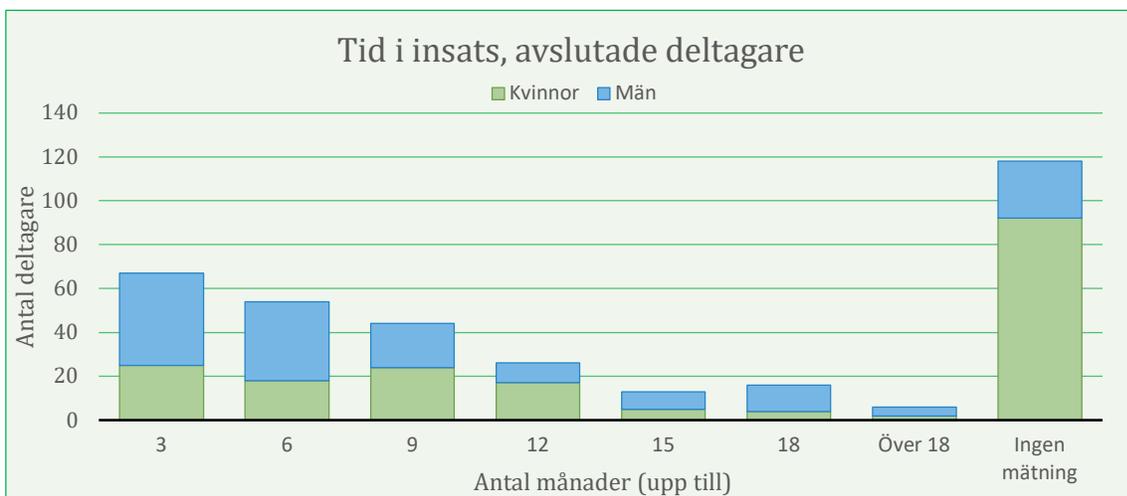
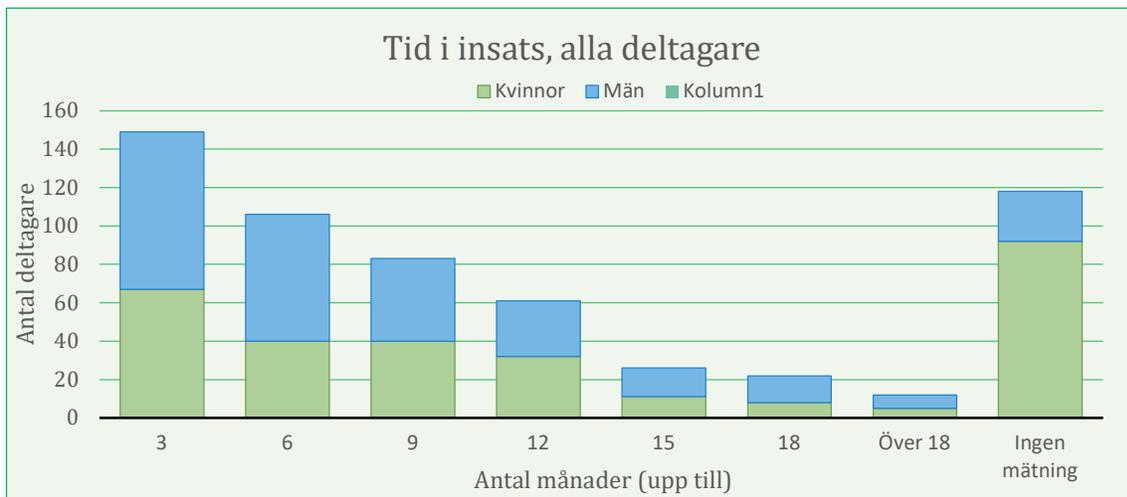
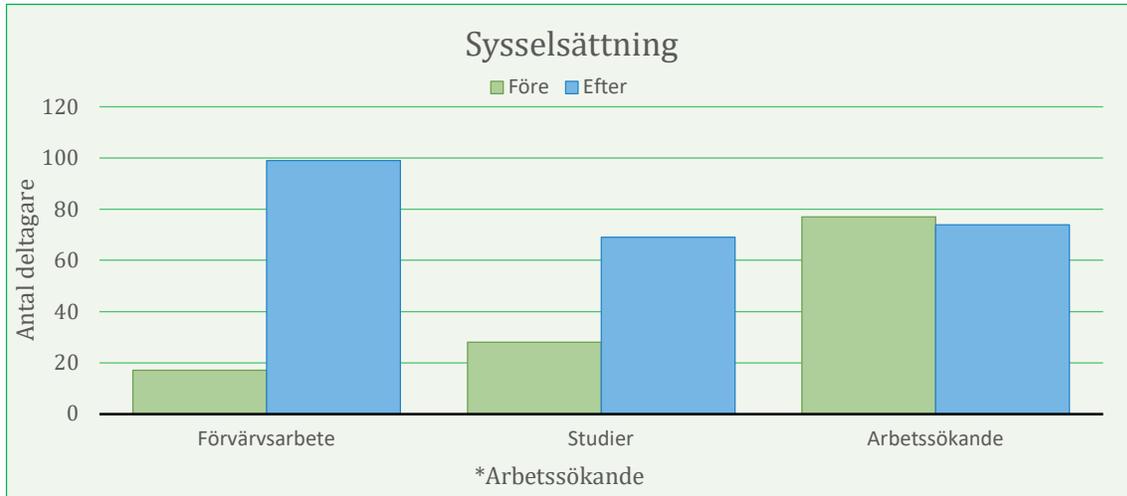


Diagram 6 Sysselsättning före och efter



Detta är ett elektroniskt undertecknat dokument

FILNAMN

Årsredovisning 2022 slutgiltig.pdf

SIGNERADES

2023-04-04 15:10:35 +02:00

ÄRENDET SKAPADES AV

Nils Perers

ÄRENDEREFERENS

1581407

Följande undertecknare har godkänt innehållet i detta dokument och försäkrat att lämnade personuppgifter är korrekta.

UNDERTECKNARE

IDENTIFIERINGSMETOD

OK

Oleg Kosovic

oleg.kosovic@forsakringskassan.se
Företag: Försäkringskassan

Tidsstämpel: 2023-03-24 14:17:46 +01:00
Identifieringsmetod: HogiaID
Referens: 525797ba-6ef6-41de-a743-517be106ab09

UT

Ulrika Truedsson

ulrica.truedsson@katrineholm.se
Befattning: 2:a vice ordförande

Tidsstämpel: 2023-03-24 14:18:06 +01:00
Identifieringsmetod: HogiaID
Referens: 36f94f73-b50b-48fa-a02d-2b9abf8525a5

IJ

Ingrid Jerneborg Glimne

ingrid.jerneborg.glimne@regionsormland.se
Befattning: 1:a vice ordförande

Tidsstämpel: 2023-03-24 15:28:15 +01:00
Identifieringsmetod: Webblänk
Referens: 35FAADB2BE86600C

MM

Maj-Britt Magnusson

maj-britt.magnusson@strangnas.se
Företag: Strängnäs kommun

Tidsstämpel: 2023-03-24 16:07:47 +01:00
Identifieringsmetod: HogiaID
Referens: 7728515a-be48-40c9-8fb9-d40827d5f457

DL

Daniel Ljungkvist

daniel.ljungkvist@flen.se
Företag: Flens kommun

Tidsstämpel: 2023-03-24 16:19:40 +01:00
Identifieringsmetod: Webblänk
Referens: B77CD3165249ADEA

RS

Robert Skoglund

robert.skoglund@vingaker.se
Företag: Vingåkers kommun

Tidsstämpel: 2023-03-27 08:46:04 +02:00
Identifieringsmetod: Webblänk
Referens: 4F1190AD6B41563C

LF

Linus Fogel

linus.fogel@oxelosund.se
Företag: Oxelösunds kommun

Tidsstämpel: 2023-03-27 09:15:21 +02:00
Identifieringsmetod: HogiaID
Referens: d385352d-cb5f-4f7a-837f-f06c8ff501de

Detta är ett elektroniskt undertecknat dokument

FILNAMN

Årsredovisning 2022 slutgiltig.pdf

SIGNERADES

2023-04-04 15:10:36 +02:00

ÄRENDET SKAPADES AV

Nils Perers

ÄRENDEREFERENS

1581407

Följande undertecknare har godkänt innehållet i detta dokument och försäkrat att lämnade personuppgifter är korrekta.

UNDERTECKNARE

IDENTIFIERINGSMETOD

CW

Carina Wallin

carina.wallin@nykoping.se
Företag: Nyköpings kommun

Tidsstämpel: 2023-03-27 09:40:30 +02:00
Identifieringsmetod: Webblänk
Referens: FFC699334B1CBB1F

MS

Marie Svensson

marie.svensson@eskilstuna.se
Företag: Eskilstuna kommun

Tidsstämpel: 2023-03-29 13:45:04 +02:00
Identifieringsmetod: HogiaID
Referens: 900baf8b-2930-478b-97c2-47d8afe4c28e

HK

Helena Koch

helena.koch@trosa.se
Företag: Trosa kommun
Befattning: Politiker

Tidsstämpel: 2023-03-30 18:44:38 +02:00
Identifieringsmetod: HogiaID
Referens: 1e3a1f57-800a-4104-982f-eb5fdf77a59e

SF

Sam Farsani

sam.farsani@arbetsformedlingen.se
Företag: Arbetsförmedlingen

Tidsstämpel: 2023-04-03 10:20:57 +02:00
Identifieringsmetod: Webblänk
Referens: F4F16F979A1C1282

JS

Jacob Sandgren

Jacob.Sandgren@regionsormland.se
Befattning: Ordförande

Tidsstämpel: 2023-04-04 15:10:28 +02:00
Identifieringsmetod: Webblänk
Referens: 3B2AC63B74250D0A